

HƯỚNG DẪN SỬ DỤNG HỆ THỐNG E-LEARNING

I. Tìm hiểu về E-learning:

1. Khái niệm về E-learning (Electronic learning):

E- learning là một thuật ngữ dùng để chỉ việc truyền tải các hoạt động học tập hay đào tạo dựa trên công nghệ thông tin và truyền thông như công nghệ web và Internet ...

2. Đặc điểm phương pháp đào tạo qua E-learning của Trường Đại học Cần Thơ:

E-learning là phương thức đào tạo đang phát triển mạnh mẽ hiện nay. Công tác đào tạo có thể triển khai toàn bộ qua hệ thống này, từ khâu đăng kí học đến khâu xét tốt nghiệp cho sinh viên. Tuy nhiên, do yếu tố văn hóa của người Việt, vì vậy hiện nay Trường Đại học Cần Thơ lựa chọn phương pháp đào tạo đối với hệ Đào tạo Từ xa bằng việc xem E-learning như công cụ hỗ trợ công tác giảng dạy và học tập nhằm tạo điều kiện thuận lợi nhất cho người học có thể tiếp cận được toàn bộ lượng kiến thức mới nhưng tiết kiệm được thời gian và chi phí. Chương trình đào tạo sử dụng công cụ hỗ trợ này chiếm 50% thời gian đào tạo, thời gian còn lại là thời gian sinh viên gặp gỡ và trao đổi trực tiếp với giảng viên cũng như công tác kiểm tra, đánh giá các học phần.

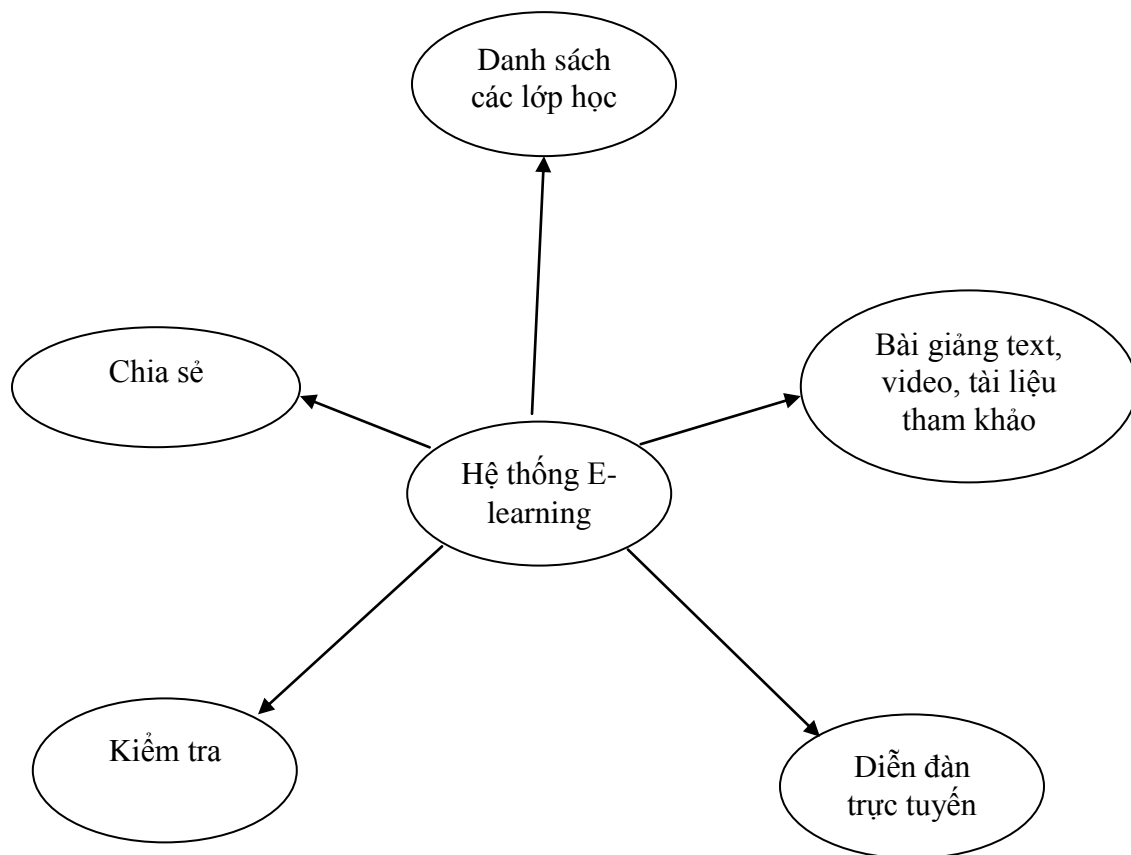
*** Ưu điểm của phương pháp đào tạo qua E-learning:**

- Không giới hạn không gian và thời gian: Người học có thể học bất cứ nơi đâu và khi nào họ muốn vì nội dung học được chuyển tải tất cả qua mạng máy tính tới máy tính của người học cũng như các thiết bị thông minh khác như smart phone, Ipad,...bằng việc sử dụng hệ thống hỗ trợ E-learning.
- Tiết kiệm thời gian: Người học chủ động hơn về thời gian của mình để tham gia khóa học cũng như chủ động thời gian công tác.
- Tiết kiệm chi phí: Giúp giảm chi phí đi lại và các chi phí khác cho người học và người dạy.
- Chủ động trong kiểm tra đánh giá: Học viên có thể tham gia làm bài kiểm tra linh hoạt trong thời gian qui định, có thể thực hiện nhiều lần nhằm củng cố lượng kiến thức cần thiết qua hệ thống E-learning.

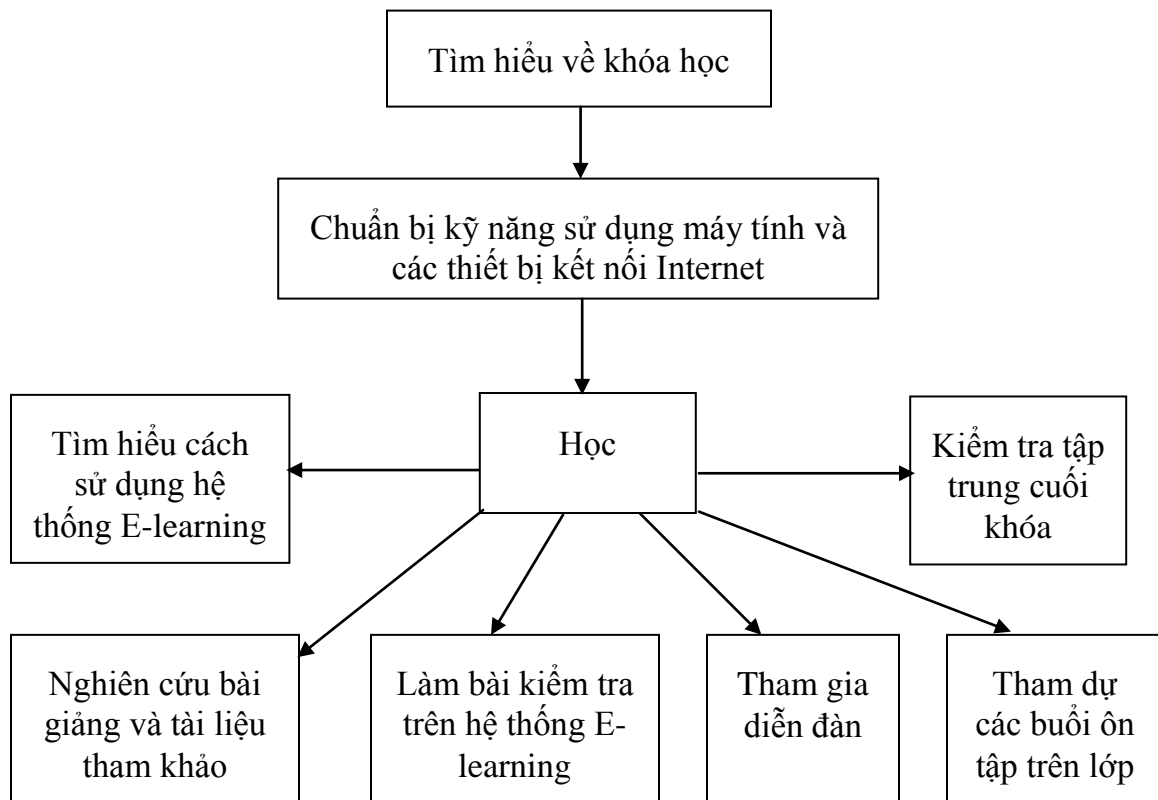
*** Yêu cầu đối với học viên:**

- Trang bị các thiết bị có kết nối internet.
- Biết kết nối mạng internet và duyệt web.
- Kỹ năng đánh máy và sử dụng máy tính đạt trình A.
- Tính tự giác trong học tập. Do thời gian người học tự học và tự nghiên cứu chiếm 50% tổng thời gian, cũng như việc thực hiện 2 đợt kiểm tra thông qua hệ thống E-learning. Vì vậy tính tự giác trong học tập là vô cùng cần thiết. Bên cạnh đó, người học cần phải tự tìm hiểu thêm các tài liệu liên quan đến khóa học ngoài các tài liệu mà trường cung cấp để nâng cao chất lượng học tập, đồng thời cần phải học hỏi thêm các kinh nghiệm từ những người học khác thông qua các diễn đàn.

3. Mô hình hệ thống E-learning:



4. Quy trình học E-learning:

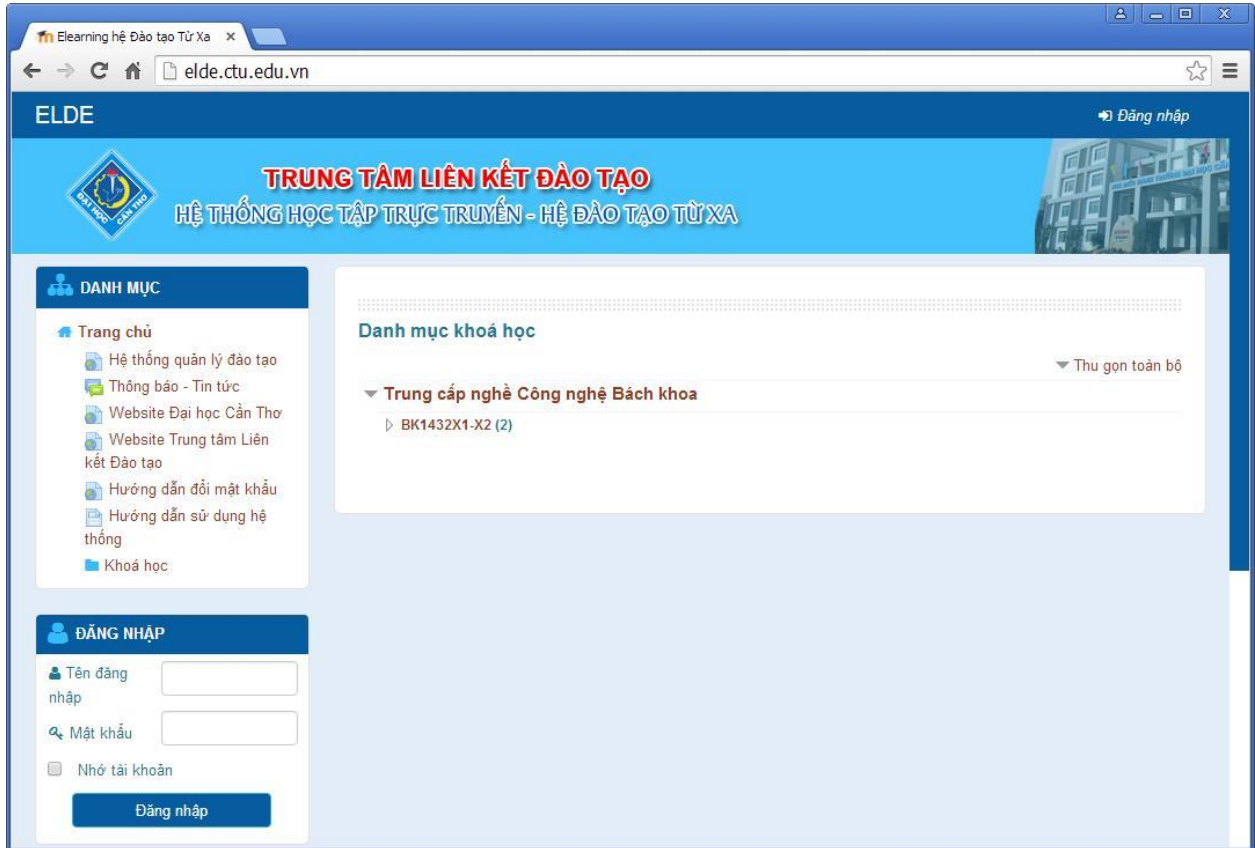


II. Danh mục cần tìm hiểu đối với hệ thống E-learning

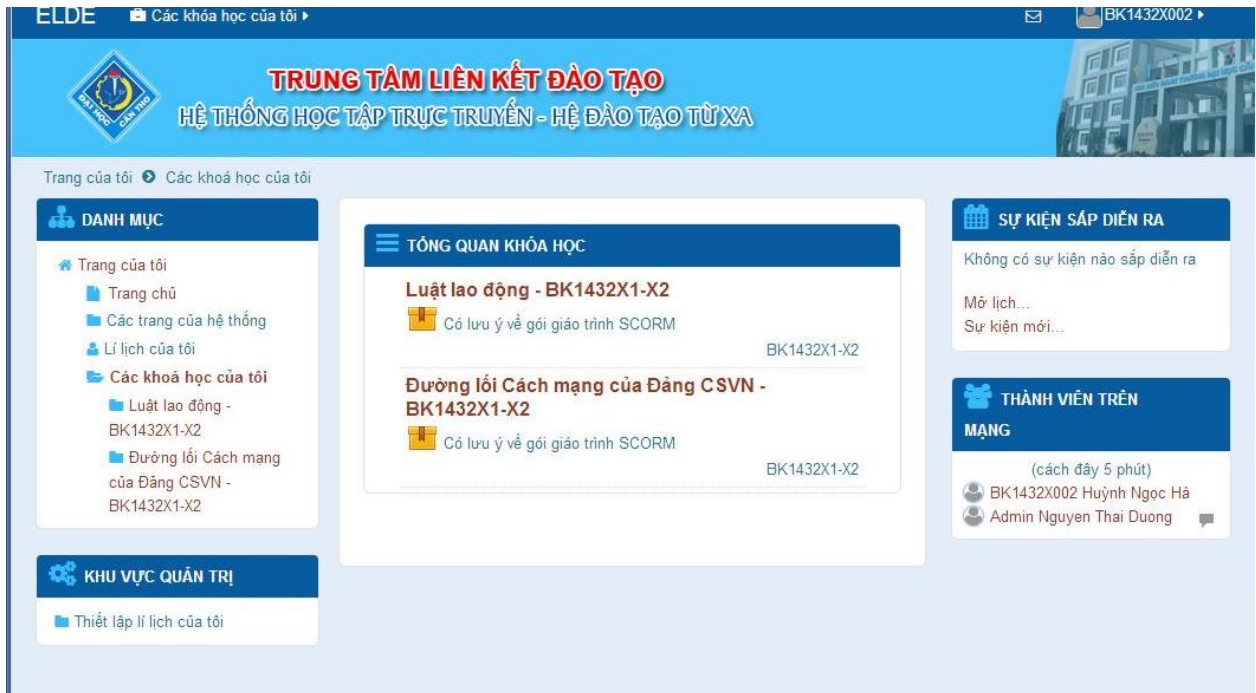
1. Đăng nhập hệ thống
2. Xem danh sách khóa học và tham gia các hoạt động của khóa học
3. Nghiên cứu tài liệu
4. Kiểm tra trắc nghiệm
5. Nộp bài tập trực tuyến
6. Tham gia trao đổi trực tuyến với giáo viên
7. Tham gia diễn đàn trao đổi thông tin
8. Hướng dẫn đổi mật khẩu

1. Đăng nhập hệ thống

- Để đăng nhập vào hệ thống E-learning của hệ Đào tạo từ xa, sinh viên truy cập vào website <http://www.elde.ctu.edu.vn>



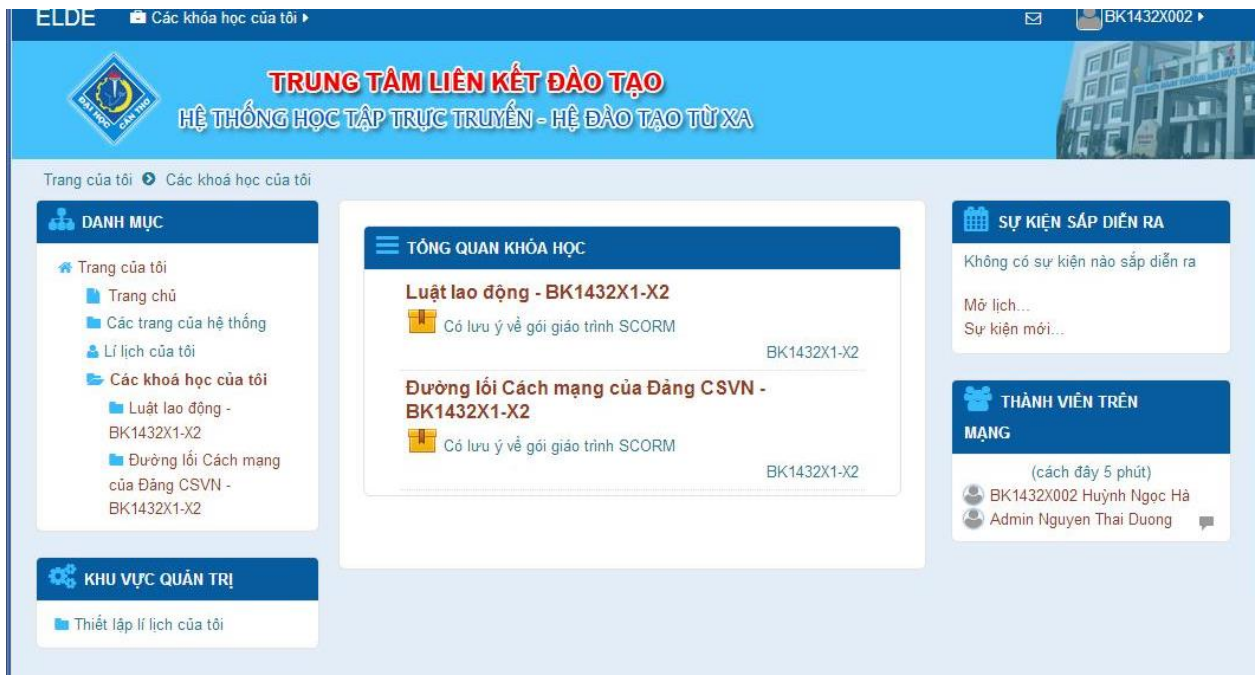
- Sinh viên đăng nhập bằng tài khoản đăng nhập máy tính do trường cấp. Tên đăng nhập là Mã số sinh viên, mật khẩu là mật khẩu đăng nhập máy tính



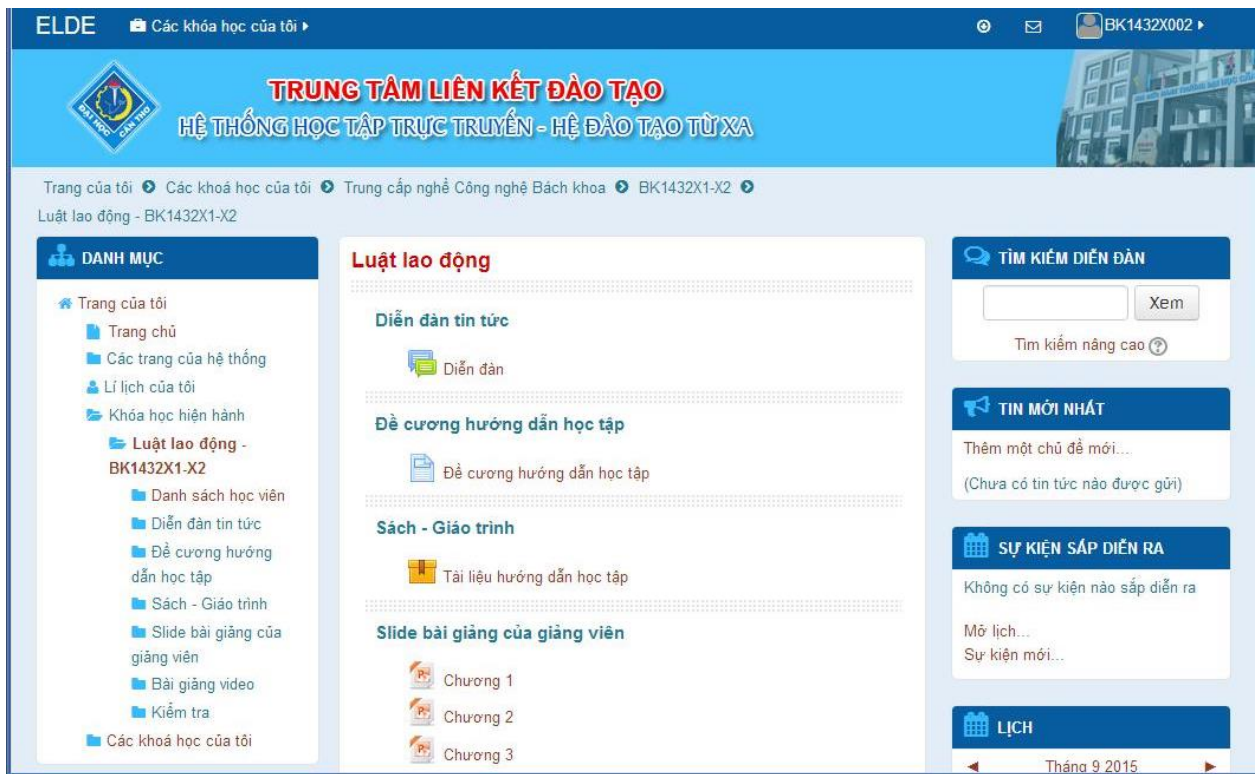
Giao diện hệ thống sau khi đăng nhập

2. Xem danh sách khóa học và tham gia các hoạt động của khóa học

- Mặc định sau khi đăng nhập thành công, hệ thống sẽ hiển thị các khóa học mà sinh viên sẽ học trên trang cá nhân.



- Để vào lớp học, sinh viên nhấp chọn môn học trên danh sách.



- Bố cục của trang môn học bao gồm:
 - o Diễn đàn trao đổi
 - o Đề cương hướng dẫn học tập
 - o Sách - Giáo trình
 - o Slide bài giảng của giáo viên
 - o Bài giảng video
 - o Kiểm tra
 - o ...

Trên trang môn học, sinh viên có thể tham gia diễn đàn để trao đổi kiến thức, xem đề cương hướng dẫn học tập, tải tài liệu do giáo viên đăng tải, trao đổi trực tuyến với giáo viên, tham gia thi trắc nghiệm, nộp bài tập trực tuyến, xem điểm, ...

3. Nghiên cứu tài liệu

a. Xem đề cương hướng dẫn học tập

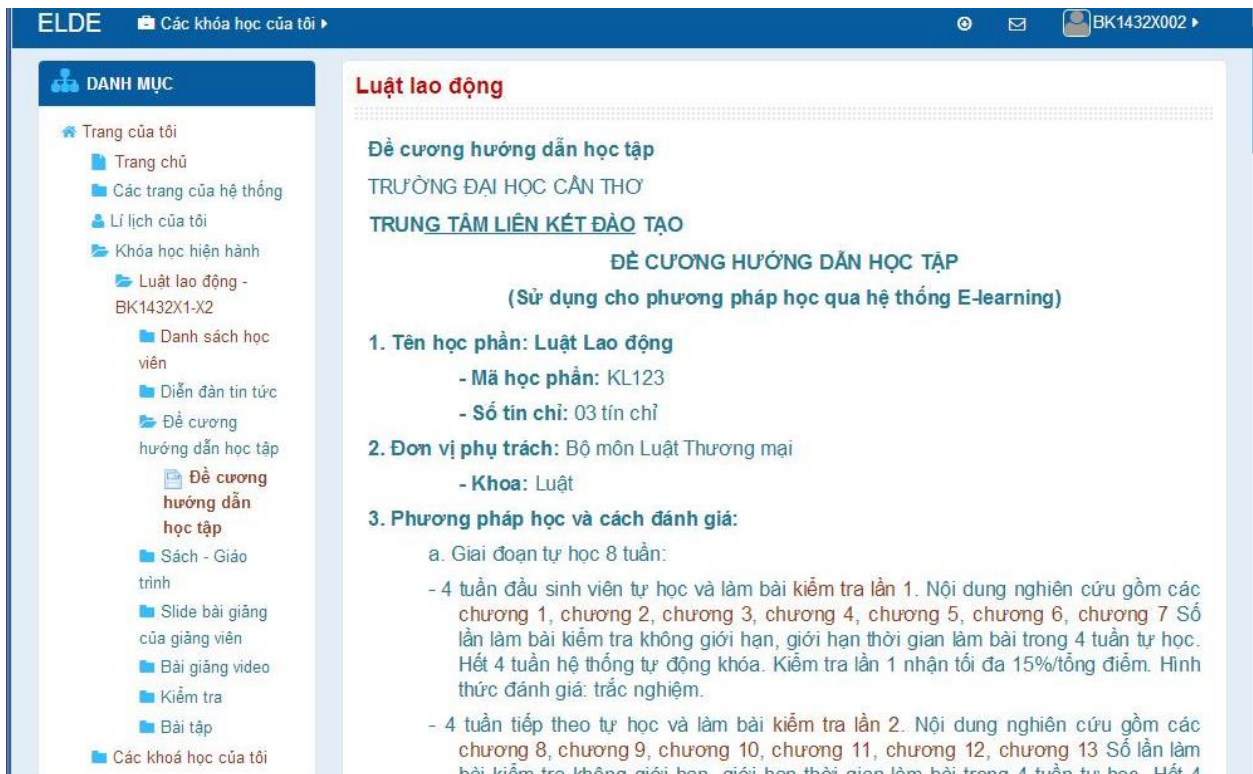
Để xem thông tin về môn học, sinh viên truy cập mục đề cương hướng dẫn học tập trên trang nội dung môn học

The screenshot displays the ELDE (E-Learning Distance Education) system interface. At the top, the header includes the ELDE logo and navigation links. The main banner identifies the system as the 'TRUNG TÂM LIÊN KẾT ĐÀO TẠO' (Distance Education Center) and 'HỆ THỐNG HỌC TẬP TRỰC TUYẾN - HỆ ĐÀO TẠO TỪ XA' (Online Learning System - Distance Education System). The breadcrumb trail shows the user's current location: 'Trang của tôi' (My Page) > 'Các khóa học của tôi' (My Courses) > 'Trung cấp nghề Công nghệ Bách khoa' (Vocational Training in Technology) > 'BK1432X1-X2' > 'Luật lao động - BK1432X1-X2' (Labor Law - BK1432X1-X2).

The interface is divided into three main sections:

- DANH MỤC (Menu):** A sidebar on the left listing navigation options: Trang của tôi (My Page), Trang chủ (Home), Các trang của hệ thống (System Pages), Lịch của tôi (My Schedule), Khóa học hiện hành (Current Course), and a detailed list for 'Luật lao động - BK1432X1-X2' including Danh sách học viên (Student List), Diễn đàn tin tức (News Forum), Đề cương hướng dẫn học tập (Study Guide), Sách - Giáo trình (Textbook - Course Material), Slide bài giảng của giảng viên (Lecturer's Lecture Slides), Bài giảng video (Video Lectures), Kiểm tra (Assessment), and Bài tập (Assignments).
- Luật lao động (Labor Law):** The main content area displays resources for the current course. It includes a 'Diễn đàn tin tức' (News Forum) section with a 'Diễn đàn' (Forum) link, a 'Đề cương hướng dẫn học tập' (Study Guide) section with a 'Đề cương hướng dẫn học tập' (Study Guide) link, a 'Sách - Giáo trình' (Textbook - Course Material) section with a 'Tài liệu hướng dẫn học tập' (Study Guide Material) link, and a 'Slide bài giảng của giảng viên' (Lecturer's Lecture Slides) section listing 'Chương 1' (Chapter 1), 'Chương 2' (Chapter 2), and 'Chương 3' (Chapter 3).
- Tìm kiếm và Tin tức (Search and News):** The right sidebar contains a 'TÌM KIẾM DIỄN ĐÀN' (Forum Search) section with a search bar and a 'Xem' (View) button, and a 'TIN MỚI NHẤT' (Latest News) section showing a post titled 'Câu hỏi chương 1' (Chapter 1 Question) dated 10/09/2015, 14:23 by Huỳnh Ngọc Hà. Below this is a 'SỰ KIỆN SẮP DIỄN RA' (Upcoming Events) section stating 'Không có sự kiện nào sắp diễn ra' (No upcoming events).

- Ở trang này, sinh viên sẽ được tìm hiểu các thông tin chung về môn học, phương pháp học, cách đánh giá, cấu trúc nội dung cũng như tài liệu tham khảo



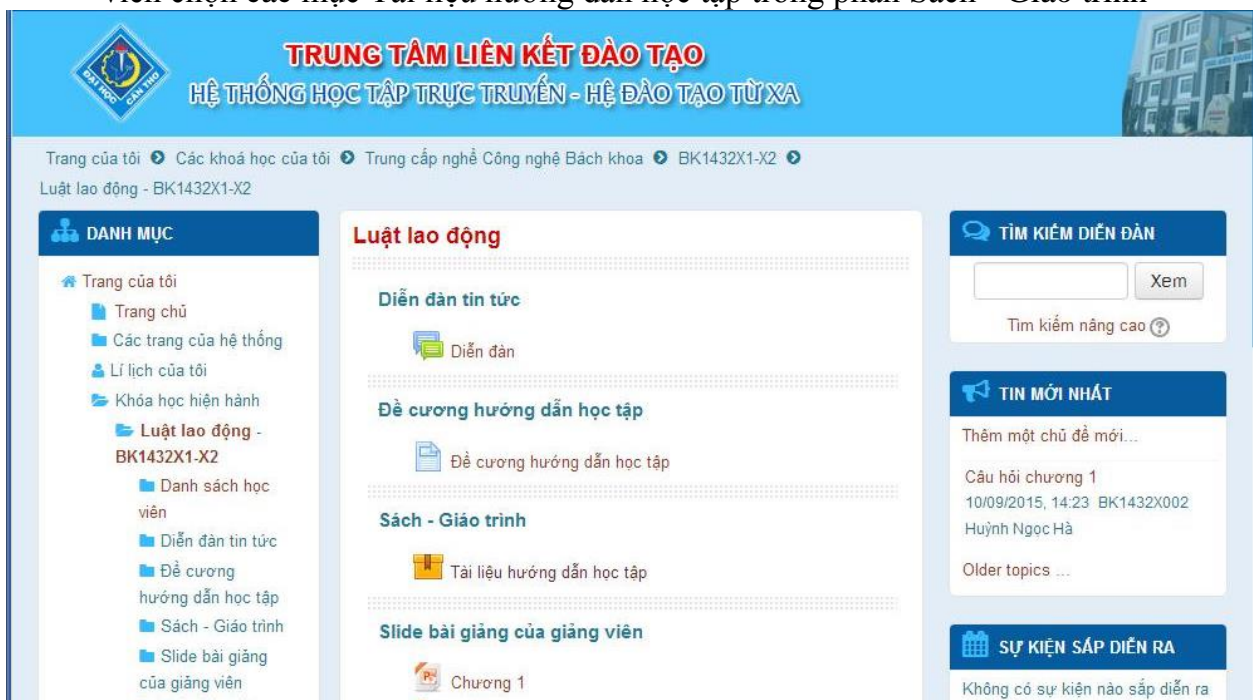
The screenshot shows the ELDE E-learning system interface. The top navigation bar includes the ELDE logo, a link to 'Các khóa học của tôi', and a user profile icon labeled 'BK1432X002'. The left sidebar, titled 'DANH MỤC', lists various course materials: 'Trang của tôi', 'Trang chủ', 'Các trang của hệ thống', 'Lịch của tôi', 'Khóa học hiện hành' (with a sub-item 'Luật lao động - BK1432X1-X2'), 'Danh sách học viên', 'Diễn đàn tin tức', 'Đề cương hướng dẫn học tập', 'Sách - Giáo trình', 'Slide bài giảng của giảng viên', 'Bài giảng video', 'Kiểm tra', 'Bài tập', and 'Các khóa học của tôi'. The main content area is titled 'Luật lao động' and displays the following information:

- Đề cương hướng dẫn học tập**
TRƯỜNG ĐẠI HỌC CẦN THƠ
TRUNG TÂM LIÊN KẾT ĐÀO TẠO
ĐỀ CƯƠNG HƯỚNG DẪN HỌC TẬP
(Sử dụng cho phương pháp học qua hệ thống E-learning)
- 1. Tên học phần: Luật Lao động**
 - Mã học phần: KL123
 - Số tín chỉ: 03 tín chỉ
- 2. Đơn vị phụ trách: Bộ môn Luật Thương mại**
 - Khoa: Luật
- 3. Phương pháp học và cách đánh giá:**
 - a. Giai đoạn tự học 8 tuần:
 - 4 tuần đầu sinh viên tự học và làm bài kiểm tra lần 1. Nội dung nghiên cứu gồm các chương 1, chương 2, chương 3, chương 4, chương 5, chương 6, chương 7. Số lần làm bài kiểm tra không giới hạn, giới hạn thời gian làm bài trong 4 tuần tự học. Hết 4 tuần hệ thống tự động khóa. Kiểm tra lần 1 nhận tối đa 15%/tổng điểm. Hình thức đánh giá: trắc nghiệm.
 - 4 tuần tiếp theo tự học và làm bài kiểm tra lần 2. Nội dung nghiên cứu gồm các chương 8, chương 9, chương 10, chương 11, chương 12, chương 13. Số lần làm bài kiểm tra không giới hạn, giới hạn thời gian làm bài trong 4 tuần tự học. Hết 4

Giao diện trang đề cương hướng dẫn học tập

b. Truy cập Sách - Giáo trình

- Tài liệu Sách - Giáo trình của môn học được định dạng đúng chuẩn SCORM dành cho hệ thống E-learning. Để truy cập sách giáo trình, sinh viên chọn các mục Tài liệu hướng dẫn học tập trong phần Sách - Giáo trình



The screenshot shows the ELDE E-learning system interface, specifically the 'Sách - Giáo trình' (Books - Textbooks) section for the course 'Luật lao động'. The top navigation bar includes the ELDE logo, a link to 'Các khóa học của tôi', and a user profile icon labeled 'BK1432X002'. The left sidebar, titled 'DANH MỤC', lists various course materials: 'Trang của tôi', 'Trang chủ', 'Các trang của hệ thống', 'Lịch của tôi', 'Khóa học hiện hành' (with a sub-item 'Luật lao động - BK1432X1-X2'), 'Danh sách học viên', 'Diễn đàn tin tức', 'Đề cương hướng dẫn học tập', 'Sách - Giáo trình', 'Slide bài giảng của giảng viên', 'Bài giảng video', 'Kiểm tra', 'Bài tập', and 'Các khóa học của tôi'. The main content area is titled 'Luật lao động' and displays the following information:

- Diễn đàn tin tức**
 - Diễn đàn
- Đề cương hướng dẫn học tập**
 - Đề cương hướng dẫn học tập
- Sách - Giáo trình**
 - Tài liệu hướng dẫn học tập
- Slide bài giảng của giảng viên**
 - Chương 1

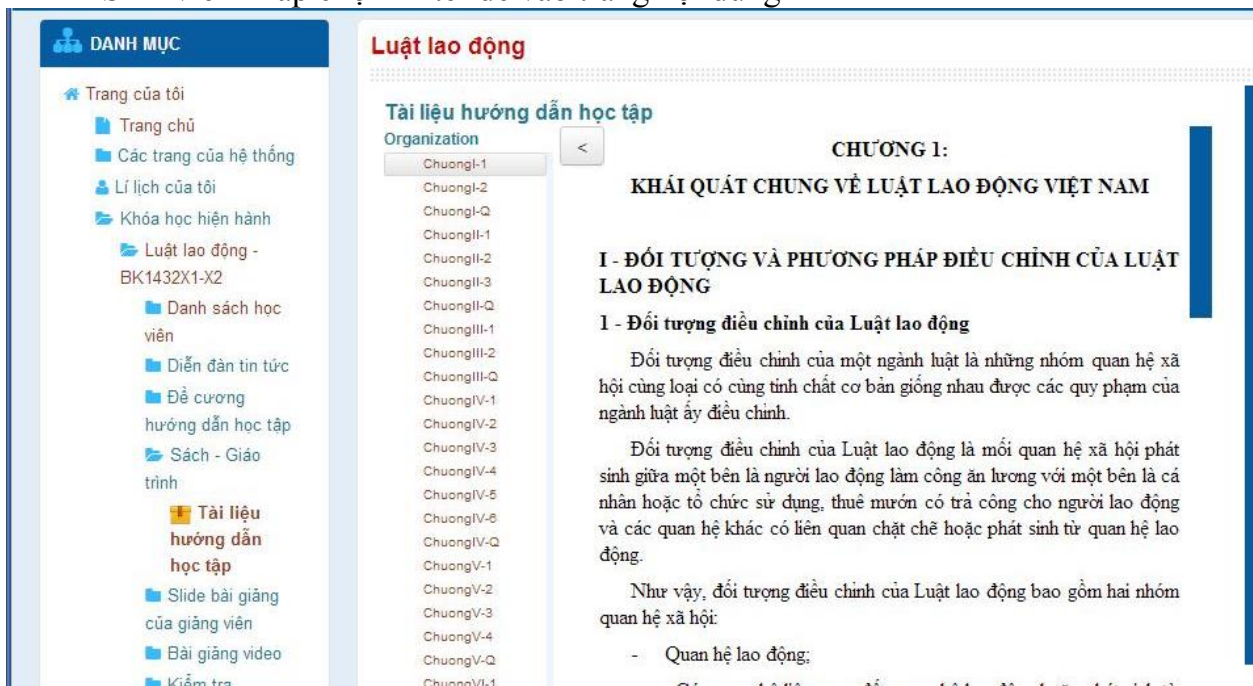
On the right side of the interface, there are two additional sections:

- TÌM KIẾM DIỄN ĐÀN**
 - Search bar with a 'Xem' button and a link to 'Tìm kiếm nâng cao'.
- TIN MỚI NHẤT**
 - Thêm một chủ đề mới...
 - Câu hỏi chương 1
10/09/2015, 14:23 BK1432X002
Huỳnh Ngọc Hà
 - Older topics ...
- SỰ KIỆN SẮP DIỄN RA**
 - Không có sự kiện nào sắp diễn ra



Giao diện trang Sách - Giáo trình

- Sinh viên nhấp chọn Enter để vào trang nội dung



Trên trang nội dung Sách - Giáo trình sẽ có 1 mục lục cho sinh viên dễ dàng chọn các chương để tiện theo dõi.

c. Tải tập tin bài giảng của giảng viên



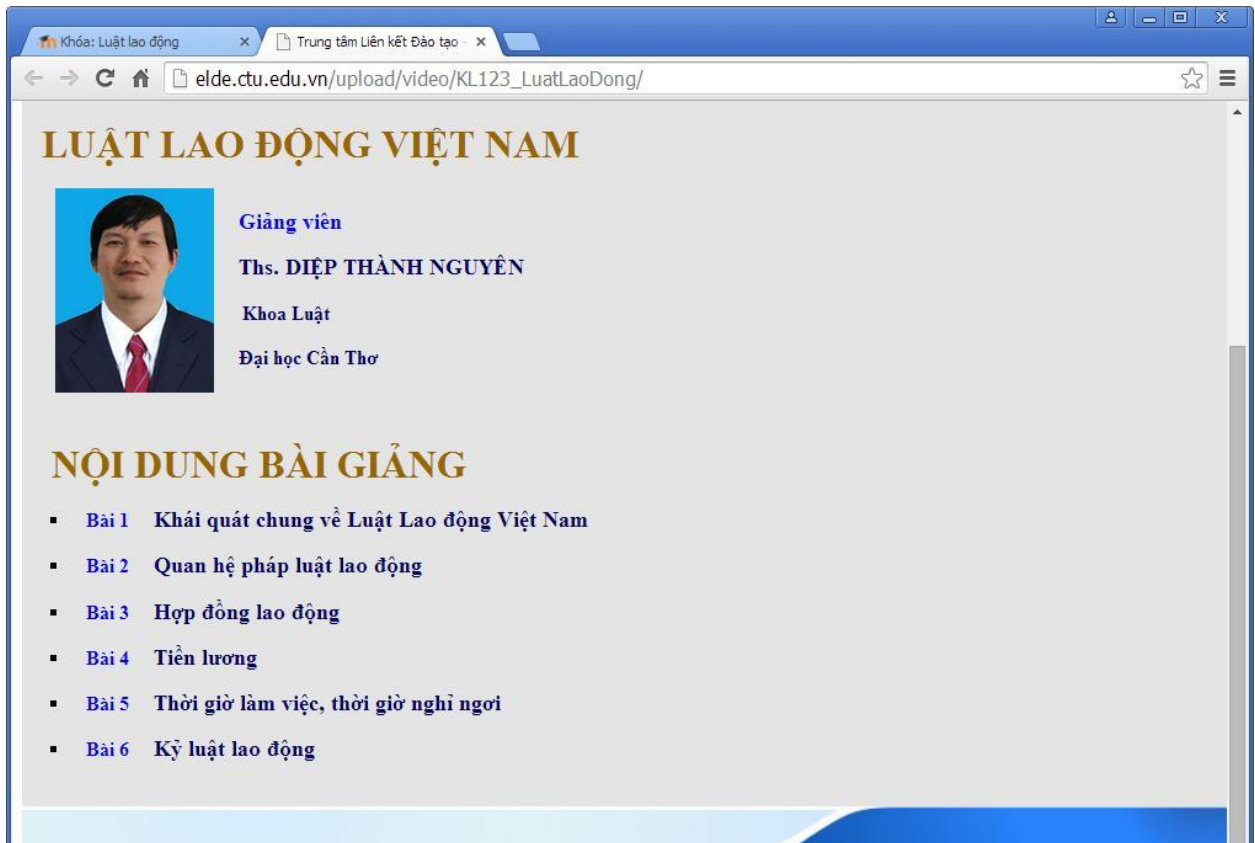
Để tải tập tin bài giảng powerpoint do giảng viên biên soạn, sinh viên chỉ cần chọn các chương của bài giảng và tải về máy.

d. Xem video bài giảng

Để xem phần giảng dạy bằng video của giảng viên, ta chọn mục video bài giảng trong phần Bài giảng video.



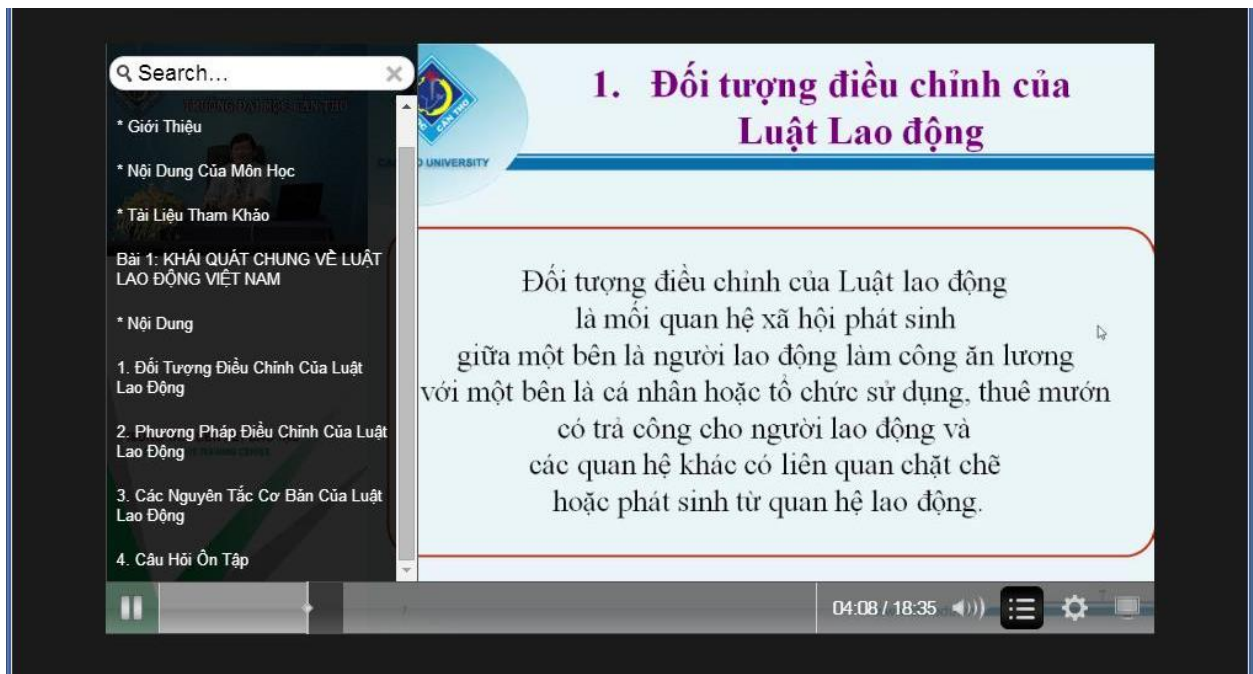
Sau khi chọn video bài giảng, hệ thống sẽ hiển thị trang nội dung cùng với thông tin của giảng viên. Sinh viên chọn tên bài để xem video.



Trang bố cục nội dung bài giảng



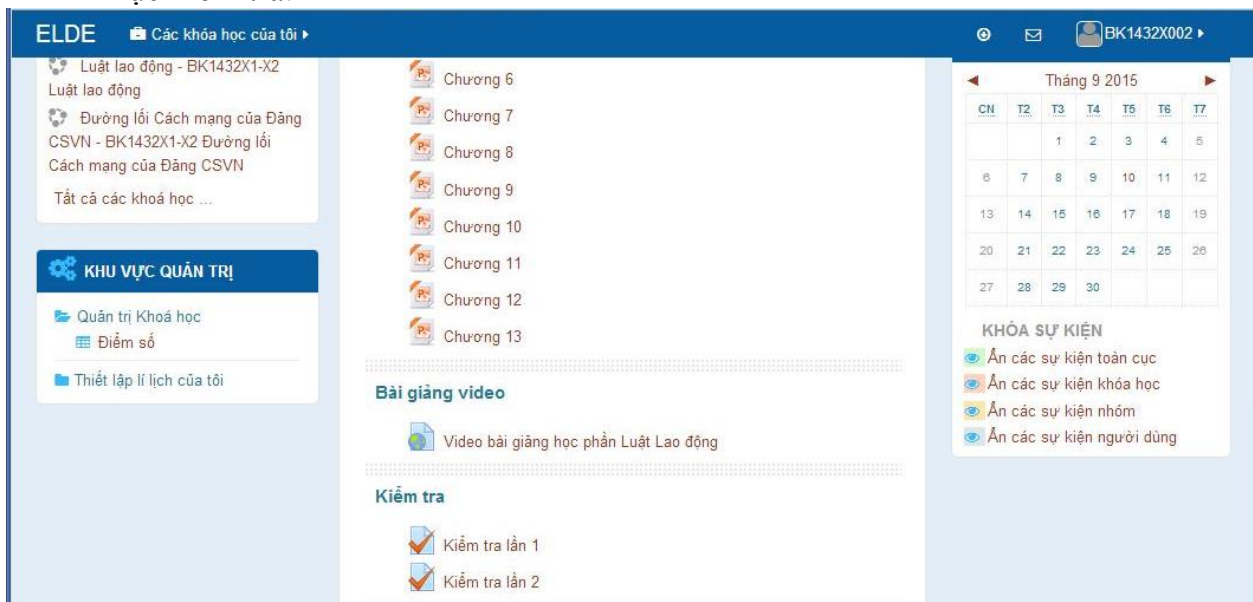
Để chạy video, ta nhấp vào biểu tượng play ở giữa màn hình



- Để nhảy đến các mục khác của nội dung bài giảng, ta rê chuột vào video, hệ thống sẽ hiển thị danh sách các mục cho ta chọn nội dung cần xem.

4. Kiểm tra trắc nghiệm

- Để thực hiện thi trắc nghiệm trên hệ thống. Sau khi giảng viên đã tạo bài thi trắc nghiệm, sinh viên truy cập vào môn học, chọn bài kiểm tra trên phân mục kiểm tra.



ELDE Các khóa học của tôi

TRUNG TÂM LIÊN KẾT ĐÀO TẠO
HỆ THỐNG HỌC TẬP TRỰC TUYẾN - HỆ ĐÀO TẠO TỪ XA

Trang của tôi Các khóa học của tôi Trung cấp nghề Công nghệ Bách khoa BK1432X1-X2
Luật lao động - BK1432X1-X2 Kiểm tra Kiểm tra lần 2

DANH MỤC

- Trang của tôi
- Trang chủ
- Các trang của hệ thống
- Lịch của tôi
- Khóa học hiện hành
 - Luật lao động - BK1432X1-X2
 - Danh sách học viên
 - Diễn đàn tin tức
 - Đề cương hướng dẫn học tập
 - Sách - Giáo trình

Luật lao động

Kiểm tra lần 2

Kiểm tra quá trình học tập lần 2

Đề thử đề thi này bạn cần biết mật khẩu của đề thi đó

Thời gian làm bài: 1 giờ

Grading method: Lần cao nhất

Bắt đầu kiểm tra

Giao diện và thông tin chung của bài kiểm tra trắc nghiệm

- Để làm bài thi, sinh viên chọn **Bắt đầu kiểm tra**

Sau đó nhập password cho lần thi (nếu có) và chọn **Tiếp tục**

ELDE Các khóa học của tôi

TRUNG TÂM LIÊN KẾT ĐÀO TẠO
HỆ THỐNG HỌC TẬP TRỰC TUYẾN - HỆ ĐÀO TẠO TỪ XA

Trang của tôi Các khóa học của tôi Trung cấp nghề Công nghệ Bách khoa BK1432X1-X2
Luật lao động - BK1432X1-X2 Kiểm tra Kiểm tra lần 2

Luật lao động

Kiểm tra lần 2

Kiểm tra quá trình học tập lần 2

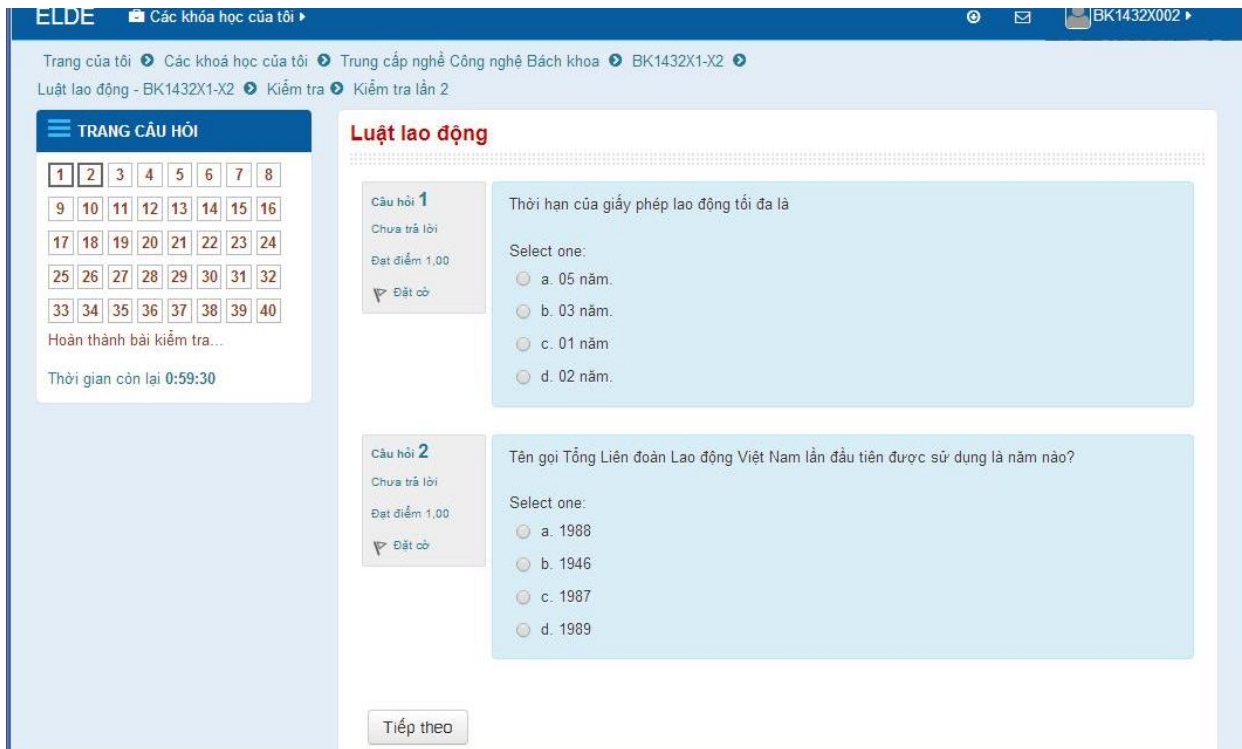
Mật khẩu

Đề thử đề thi này bạn cần biết mật khẩu của đề thi đó

Quiz password

.....

Tiếp tục Huỷ bỏ



Giao diện của bài kiểm tra

- Các câu hỏi sẽ được phân trang và được đánh số câu bên mục Trang câu hỏi bên góc trên bên trái. Ở mục trang câu hỏi này, thời gian làm bài còn lại cũng được hiển thị cho ta tiện theo dõi.
- Để thực hiện làm bài trắc nghiệm, sinh viên nhấp chọn câu trả lời và chọn nút tiếp tục để chuyển qua câu hỏi tiếp theo. Sinh viên cũng có thể chọn trực tiếp câu hỏi trên danh sách trang câu hỏi.
- Trong quá trình làm bài, sinh viên có thể đánh dấu câu hỏi bằng cách nhấp chọn **Đặt cờ** phía dưới câu hỏi. Câu hỏi được đặt cờ sẽ được đánh dấu trên danh sách câu hỏi bên khối Trang câu hỏi bên trái.

The screenshot shows the 'TRUNG TÂM LIÊN KẾT ĐÀO TẠO' (Distance Education Center) interface. The top navigation bar includes links for 'Trang của tôi', 'Các khóa học của tôi', 'Trung cấp nghề Công nghệ Bách khoa', and 'BK1432X1-X2'. The main content area is titled 'Luật lao động' (Labor Law). On the left, there is a 'TRANG CÂU HỎI' (Question Page) sidebar with a grid of question numbers 1 to 40. The main area displays two questions: 'Câu hỏi 11' and 'Câu hỏi 12'. Question 11 asks about the forms of labor for foreigners, with options a. 2 forms, b. 5 forms, c. 4 forms, and d. 3 forms. Question 12 asks about the 2012 Labor Law regarding the right to establish, join, or participate in labor unions, with options a. Vietnamese and foreign workers in enterprises, organizations, and businesses, and b. Vietnamese and foreign workers.

- Sau khi làm xong tất cả câu hỏi, sinh viên chọn nút hoàn thành bài kiểm tra. Hệ thống sẽ tổng hợp danh sách các câu hỏi đã làm và chưa làm để sinh viên theo dõi.

The screenshot shows the 'Luật lao động' (Labor Law) interface after completing the quiz. The top navigation bar includes links for 'Trang của tôi', 'Các khóa học của tôi', 'Trung cấp nghề Công nghệ Bách khoa', and 'BK1432X1-X2'. The main content area is titled 'Luật lao động' and 'Kiểm tra lần 2 Tổng hợp' (Quiz Summary). On the left, there is a 'TRANG CÂU HỎI' (Question Page) sidebar with a grid of question numbers 1 to 40. The main area displays a table with two columns: 'Câu hỏi' (Question) and 'Trạng thái' (Status). The table shows 7 questions, all with the status 'Câu trả lời đã được lưu' (Answer saved).

Câu hỏi	Trạng thái
1	Câu trả lời đã được lưu
2	Câu trả lời đã được lưu
3	Câu trả lời đã được lưu
4	Câu trả lời đã được lưu
5	Câu trả lời đã được lưu
6	Câu trả lời đã được lưu
7	Câu trả lời đã được lưu

Nếu vẫn còn chỉnh sửa đáp án thì chọn Trở về bài kiểm tra để tiếp tục làm bài. Nếu không có chỉnh sửa câu trả lời, sinh viên chọn Nộp bài và kết thúc để tiến hành nộp bài trắc nghiệm.

37	Chưa trả lời
38	Chưa trả lời
39	Chưa trả lời
40	Chưa trả lời


[Trở về bài kiểm tra](#)

Thời gian còn lại **0:57:49**

Bài kiểm tra này phải được nộp trước Thứ năm, 10 Tháng 9 2015, 3:33 PM.

[Nộp bài và kết thúc](#)

Sau khi đã nộp bài làm, hệ thống sẽ hiển thị kết quả bài làm cho sinh viên xem lại



TRUNG TÂM LIÊN KẾT ĐÀO TẠO
HỆ THỐNG HỌC TẬP TRỰC TUYẾN - HỆ ĐÀO TẠO TỪ XA

Trang của tôi > Các khoá học của tôi > Trung cấp nghề Công nghệ Bách khoa > BK1432X1-X2 > Luật lao động - BK1432X1-X2 > Kiểm tra > Kiểm tra lần 2

TRANG CÂU HỎI

1	2	3	4	5	6	7	8
9	10	11	12	13	14	15	16
17	18	19	20	21	22	23	24
25	26	27	28	29	30	31	32
33	34	35	36	37	38	39	40

Show one page at a time

[Đã xem lại](#)

Luật lao động

Bắt đầu vào lúc	Thứ năm, 10 Tháng 9 2015, 2:33 PM
Trạng thái	Đã hoàn thành
Kết thúc lúc	Thứ năm, 10 Tháng 9 2015, 2:51 PM
Thời gian thực hiện	18 phút 23 giây
Điểm	11,00/40,00
Điểm	2,75 out of 10,00 (28%)

Câu hỏi 1

Sai

Đạt điểm 0,00 trên 1,00

[Đặt cờ](#)

Thời hạn của giấy phép lao động tối đa là

Select one:

- ☒ a. 05 năm. ❌
- ☐ b. 03 năm.
- ☐ c. 01 năm
- ☐ d. 02 năm.

Để kết thúc bài làm sinh viên chọn đã xem lại trên mục trang câu hỏi.

5. Nộp bài tập trực tuyến

- Để nộp bài tập do giảng viên giao làm, sinh viên truy cập vào môn học và chọn Bài tập cần nộp.

Đảng CSVN - BK1432X1-X2
Đường lối Cách mạng của Đảng CSVN
Tất cả các khoá học ...

KHU VỰC QUẢN TRỊ

- Quản trị Khoá học
- Điểm số
- Thiết lập lịch của tôi

Chương 9
Chương 10
Chương 11
Chương 12
Chương 13

Bài giảng video

Video bài giảng học phần Luật Lao động

Kiểm tra

Kiểm tra lần 1
Kiểm tra lần 2

Bài tập

Bài tập 1

CN	T2	T3	T4	T5	T6	T7
		1	2	3	4	5
6	7	8	9	10	11	12
13	14	15	16	17	18	19
20	21	22	23	24	25	26
27	28	29	30			

KHÓA SỰ KIỆN

- Ẩn các sự kiện toàn cục
- Ẩn các sự kiện khóa học
- Ẩn các sự kiện nhóm
- Ẩn các sự kiện người dùng

Trang của tôi > Các khoá học của tôi > Trung cấp nghề Công nghệ Bách khoa > BK1432X1-X2 >
Luật lao động - BK1432X1-X2 > Bài tập > Bài tập 1

DANH MỤC

- Trang của tôi
- Trang chủ
- Các trang của hệ thống
- Lịch của tôi
- Khóa học hiện hành
 - Luật lao động - BK1432X1-X2
 - Danh sách học viên
 - Diễn đàn tin tức
 - Đề cương hướng dẫn học tập
 - Sách - Giáo trình
 - Slide bài giảng của giảng viên
 - Bài giảng video
 - Kiểm tra
 - Bài tập
 - Bài tập 1**

Luật lao động

Bài tập 1

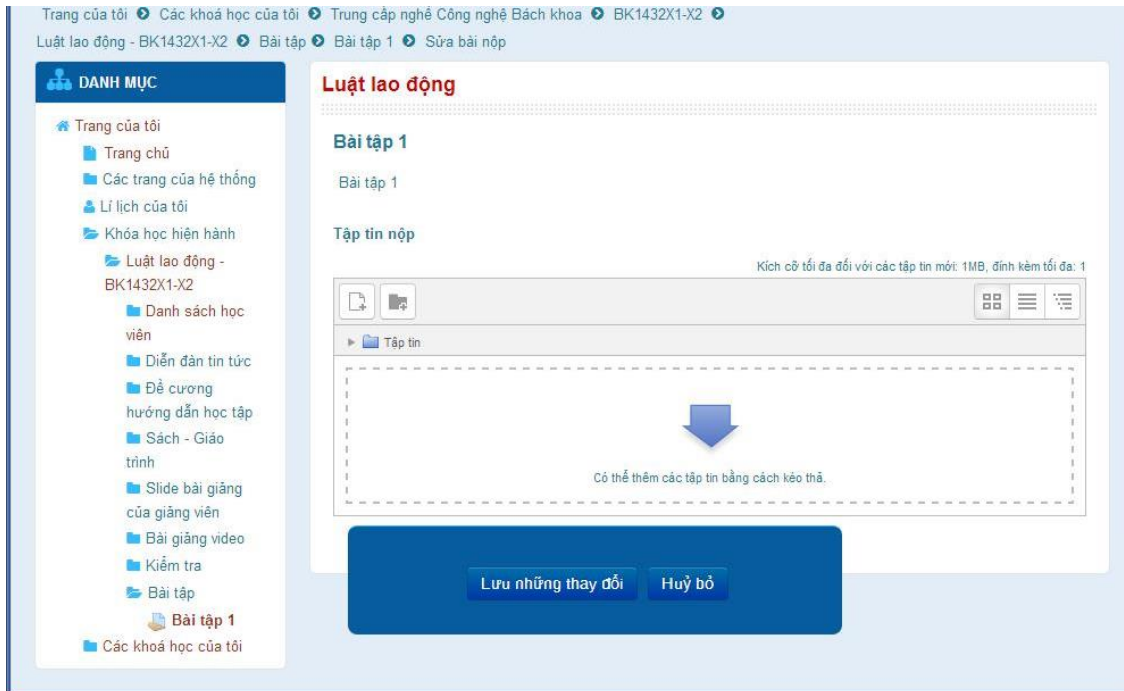
Bài tập 1

Trạng thái nộp bài

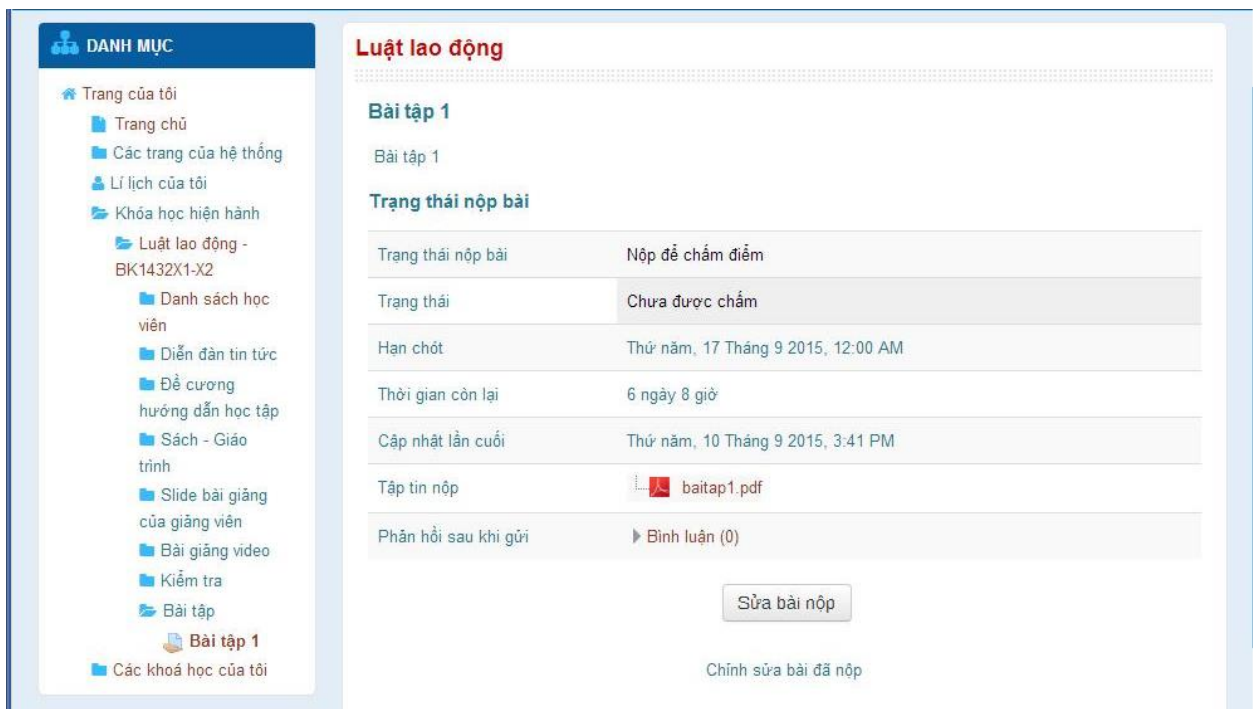
Trạng thái nộp bài	Chưa nộp
Trạng thái	Chưa được chấm
Hạn chót	Thứ năm, 17 Tháng 9 2015, 12:00 AM
Thời gian còn lại	6 ngày 8 giờ
Cập nhật lần cuối	Thứ năm, 10 Tháng 9 2015, 3:37 PM
Phản hồi sau khi gửi	► Bình luận (0)

Chỉnh sửa bài đã nộp

- Sau đó sinh viên chọn Nộp bài tập.



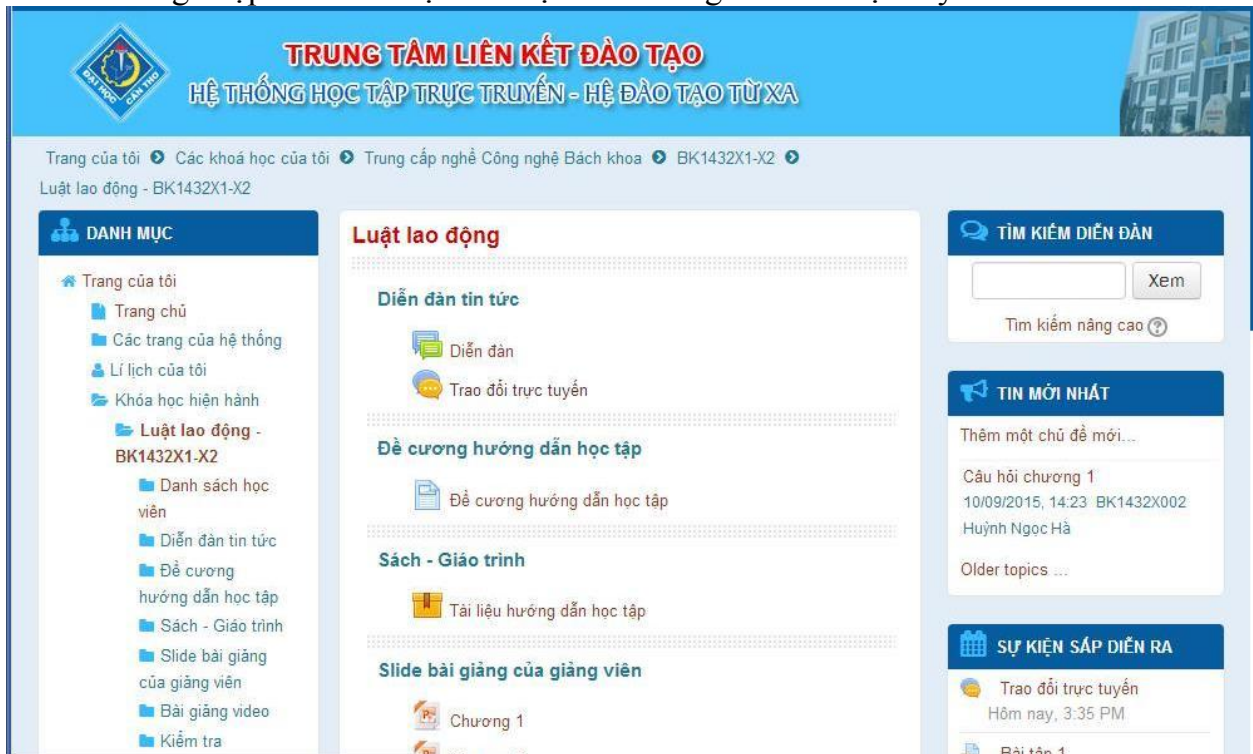
- Ở trang tập tin nộp, sinh viên chọn tập tin từ máy tính (*sinh viên nên đặt tên và định dạng tập tin bài tập cần nộp về dạng .pdf, .doc hoặc theo yêu cầu của giảng viên*) sau đó chọn Lưu những thay đổi để lưu lại.



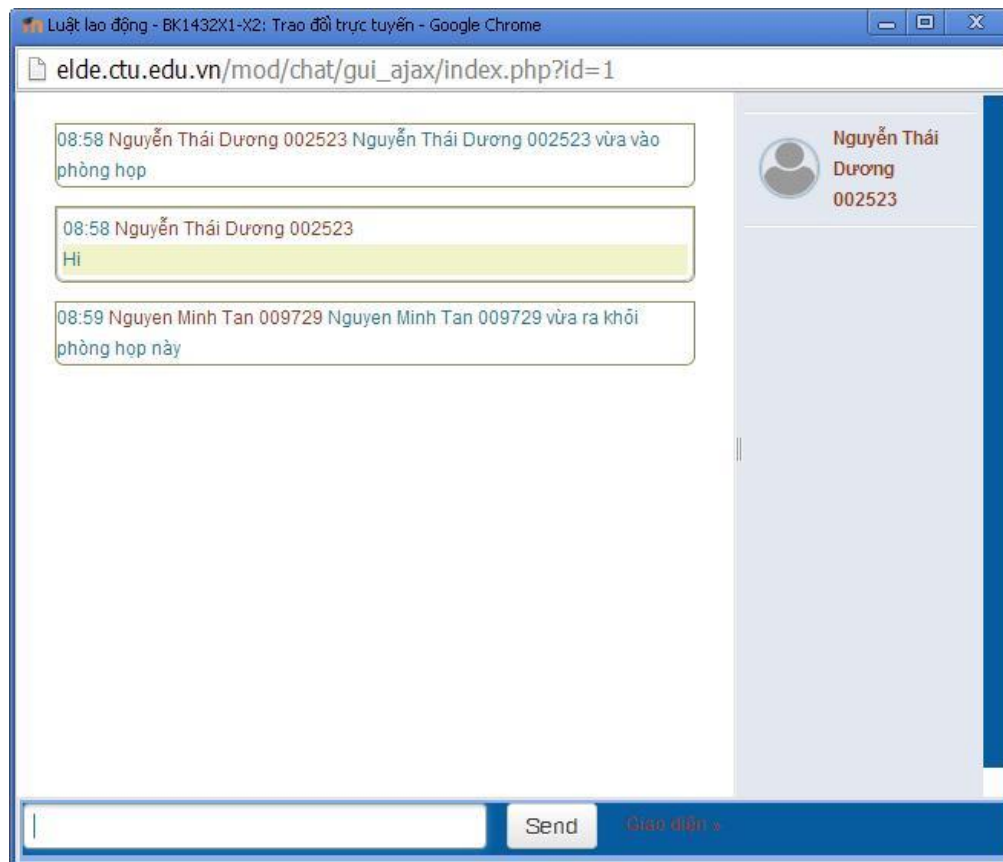
Bài tập đã được nộp

6. Tham gia trao đổi trực tuyến với giáo viên

- Ở mỗi môn học, giáo viên sẽ tạo một cuộc hội thoại để chat trực tuyến để trả lời thắc mắc của sinh viên về khóa học. Để tham gia trao đổi trực tuyến, sinh viên đăng nhập vào môn học và chọn chức năng trao đổi trực tuyến.



- Sau đó chọn tham gia. Chọn người cần trao đổi và nhập nội dung trao đổi.



7. Tham gia diễn đàn trao đổi thông tin

- Mỗi môn học sẽ có 1 diễn đàn trao đổi thông tin riêng, sinh viên sẽ tham gia diễn đàn để trao đổi hoặc đặt câu hỏi về môn học cho giảng viên.



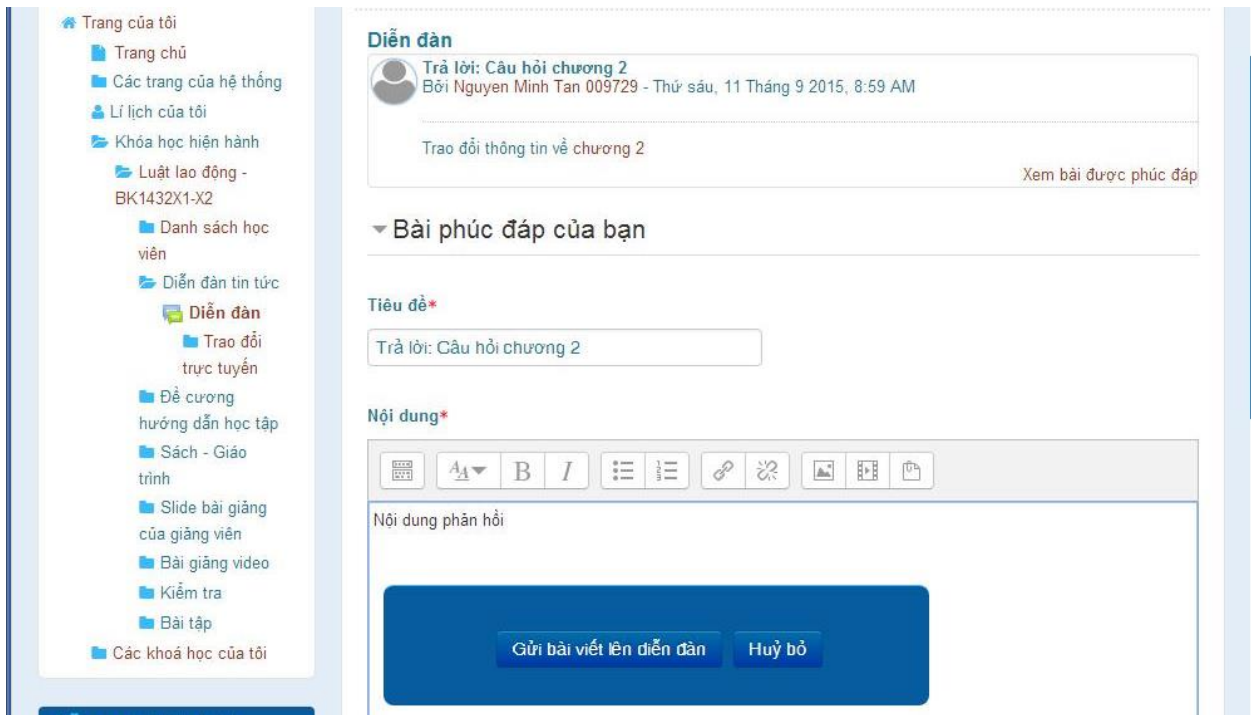
- Để đăng thông tin trên diễn đàn, sinh viên đăng nhập vào hệ thống, sau đó vào môn học, vào mục diễn đàn và chọn thêm một chủ đề mới. Nhập các thông tin cần thiết như tên chủ đề, nội dung...

The screenshot displays the user interface of an E-learning system. On the left is a sidebar menu titled 'DANH MỤC' (Menu) with various navigation options. The main content area is titled 'Luật lao động' (Labor Law) and 'Diễn đàn' (Forum). It includes a section for 'Chủ đề thảo luận mới' (New discussion topic) with a form to enter a 'Tiêu đề*' (Title) and 'Nội dung*' (Content). Below the form is a rich text editor with various icons for text formatting and image insertion. At the bottom of the form are two buttons: 'Gửi bài viết lên diễn đàn' (Post article to forum) and 'Huỷ bỏ' (Cancel).

- Để trả lời phản hồi trên diễn đàn, sinh viên vào diễn đàn và chọn nút phúc đáp.

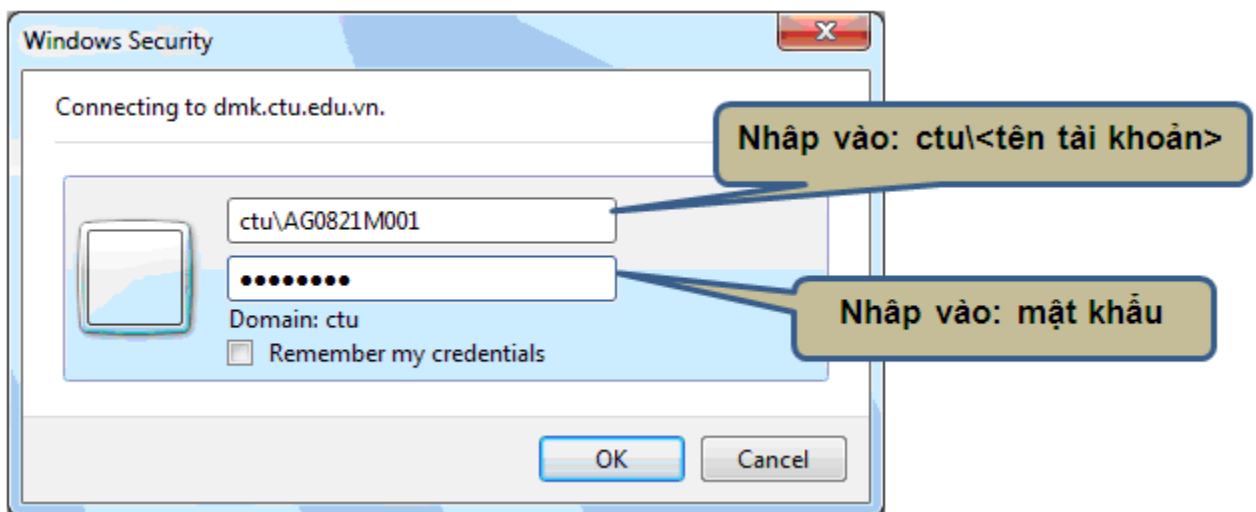
The screenshot shows a forum thread titled 'Diễn đàn' (Forum) and 'Câu hỏi chương 2' (Chapter 2 question). It lists two posts. The first post, by 'Bối Nguyễn Thái Dương', asks 'Thắc mắc về chương 2' (Question about chapter 2). The second post, by 'Bối Nguyễn Minh Tân', provides a 'Trả lời: Câu hỏi chương 2' (Answer: Chapter 2 question) with the content 'Trao đổi thông tin về chương 2' (Exchange information about chapter 2). The interface includes navigation links like 'Lần gửi đầu tiên' (First post), 'Chỉnh sửa' (Edit), 'Xoá' (Delete), and 'Phúc đáp' (Reply).

- Nhập nội dung phúc đáp



8. Hướng dẫn đổi mật khẩu

- Tài khoản đăng nhập vào hệ thống là "**Tài khoản đăng nhập máy tính**" do trường cấp. Do đó, sinh viên có thể đổi mật khẩu của tài khoản này bằng cách thực hiện các bước sau:
- **Bước 1:** Mở trình duyệt web gõ vào địa chỉ <https://dmk.ctu.edu.vn>
- **Lưu ý:** Vì trang web sử dụng giao thức **HTTPS** nên có thể xuất hiện cảnh báo. Chọn "**Tiếp tục truy cập**" hoặc "**Tôi hiểu rủi ro**" và tiếp tục truy xuất vào trang web đổi mật khẩu.
- Hộp thoại "**Connecting to dmk.ctu.edu.vn**" như hình sau hiện lên:



- Chúng ta nhập ctu\<**tên tài khoản**> vào ô phía trên và **mật khẩu** vào ô phía dưới.
- **Bước 2:** Trang đổi mật khẩu có giao diện như hình bên dưới

ĐỔI MẬT KHẨU
Tài Khoản Sử Dụng Máy Tính

Username	<input type="text" value="ctu\AG0821M001"/>		
Mật khẩu cũ	<input type="password" value="....."/>		
Mật khẩu mới	<input type="password" value="....."/>	[?]	
Nhập lại mật khẩu mới	<input type="password" value="....."/>	[?]	

- Nhập mật khẩu hiện tại vào ô “Mật khẩu cũ” và nhập mật khẩu mới vào 2 ô “Mật khẩu mới” và “Nhập lại mật khẩu mới”. Sau đó chọn OK để xác nhận việc đổi mật khẩu.
- **Lưu ý:** Mật khẩu phải được đặt ở dạng phức tạp, có nghĩa là trong đó phải có 3 trong 4 loại ký tự sau: ký tự thường, ký tự HOA, ký tự số, ký tự đặt biệt như ! @ # \$ - và mật khẩu phải có ít nhất 06 ký tự.
- Nếu mật khẩu cũ và mới được chấp nhận, thông báo đổi mật khẩu thành công được hiện lên như hình bên dưới.

ĐỔI MẬT KHẨU
Tài Khoản Sử Dụng Máy Tính

Mật khẩu đã được đổi

©2010. Trung tâm Thông tin & Quản trị mạng - Trường Đại học Cần Thơ
Liên hệ trợ giúp: Tel: 84 710 3831530 Ext: 8362 Email: helpdesk@ctu.edu.vn
Nếu quý vị đổi mật khẩu không được, có thể xem hướng dẫn đổi bằng cách khác tại đây

- **Trong trường hợp sinh viên quên mật khẩu có thể liên hệ đơn vị liên kết hoặc Trung tâm Liên kết Đào tạo để yêu cầu đổi mật khẩu tài khoản đăng nhập máy tính.**